

શ્રી આદર્શ સૈક્ષણિક સંકુલ – બોટાદ

- આપણા સંકુલ દ્વારા ઓનલાઈન શિક્ષણ ના હેતુ સર “Adarsh Campus” ના નામની મોબાઈલ એપ બનાવેલ છે. જેનો ઉપયોગ કરવા માટે નીચે મુજબ ના સ્ટેપ અનુસરવા.

“Adarsh Campus” એપ્લિકેશન ડાઉનલોડ કરી રીતે કરવી

સ્ટેપ ૧ : નીચે આપેલી લીંક પર ક્લિક કરીને એપ્લિકેશન ડાઉનલોડ કરવી.

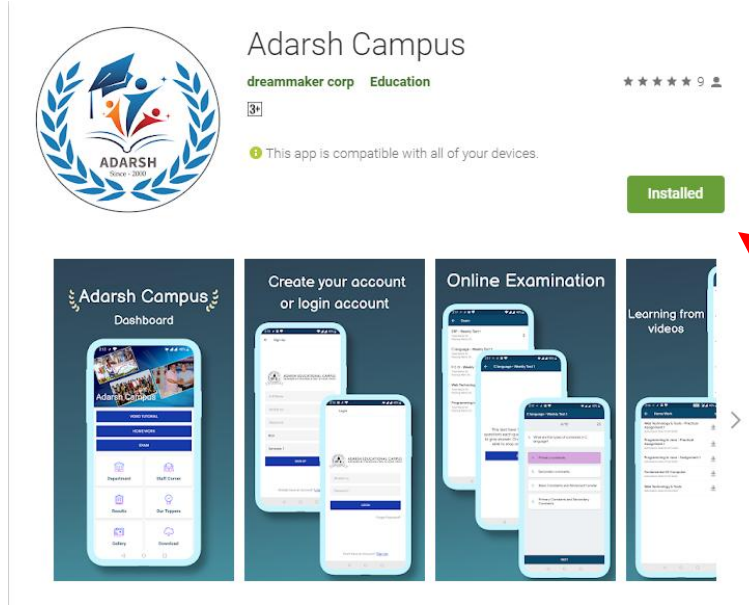
<https://play.google.com/store/apps/details?id=com.adarshcampus>

અથવા

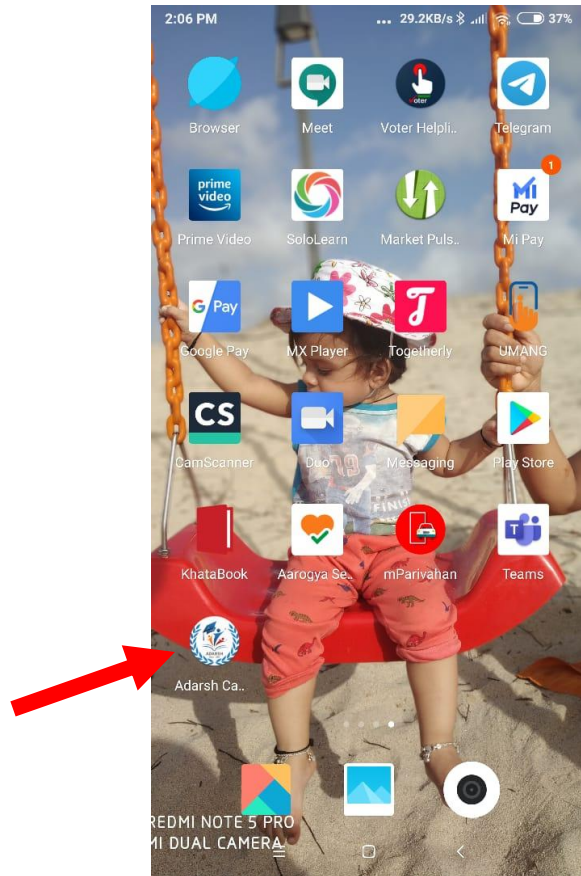
સ્ટેપ ૧ : સૌ પ્રથમ ગુગલ પ્લે સ્ટોર ખોલવું. ત્યારબાદ “Adarsh Campus” એપ્લિકેશન સર્ચ કરવી જેથી નીચે મુજબ ની એપ્લિકેશન દેખાશે.



સ્ટેપ ૨ : આ એપ્લિકેશન પર ક્લિક કરવાથી નીચે મુજબ ની સ્ક્રીન ખુલશે. જેમાં install બટન પર ક્લિક કરવાથી એપ્લિકેશન ડાઉનલોડ થઈ જશે.

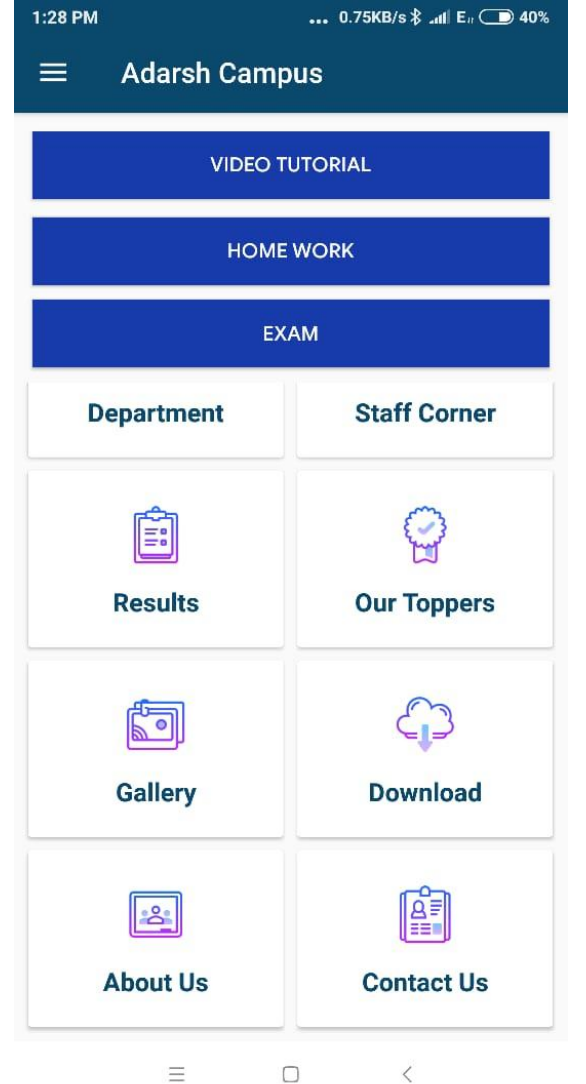
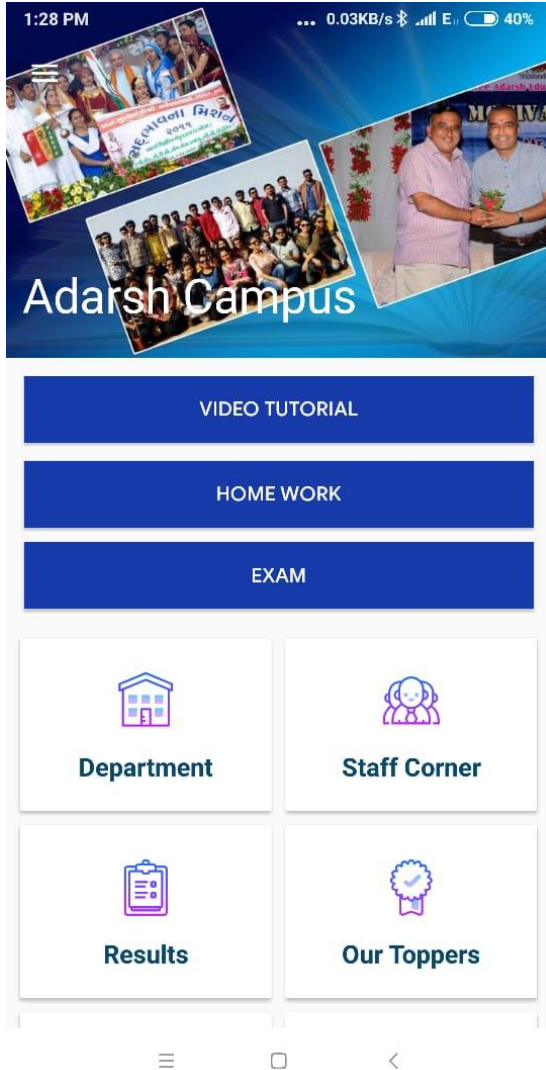


સ્ટેપ ૩ : એપ્લિકેશન ડાઉનલોડ થઈ ગયા બાદ તમારા મોબાઈલ માં નીચે મુજબ નો આઇકોન આવી જશે.



“Adarsh Campus” એપ્લિકેશન ઉપયોગ કઈ રીતે કરવો

સ્ટેપ ૧: “Adarsh Campus” એપ્લિકેશન પર ક્લિક કરવાથી નીચે મુજબની સ્ક્રીન ખુલશે.



નોંધ : પ્રથમ વખત દરેક વિદ્યાર્થી મિત્ર એ ફરજિયાત “**REGISTRATION**” કરવું પડશે. જેથી વિદ્યાર્થીનું USERNAME અને PASSWORD જનરેટ થઈ શકે. જેના માટે **LOGIN SCREEN** પર રહેલ **SIGN UP LINK** પર ક્લિક કરો. જેથી નીચે મુજબ ની સ્ક્રીન ઓપન થશે.


“REGISTRATION” કરવા માટે **HOME SCREEN** રહેલ **VIDEO TUTORIAL , HOME WORK** અથવા **EXAM** માંથી કોઈ પણ એક પર ક્લિક કરો. જેથી નીચે મુજબ ની સ્ક્રીન ઓપન થશે.

સ્ટેપ ૨ : ઉદાહરણ તરીકે તમે “VIDEO TUTORIAL” પર ક્લિક કરવાથી તમને નીચે મુજબ ની સ્ક્રીન જોવા મળશે.

Login Screen

2:29 PM... 0.88KB/s 35%

Login



ADARSH EDUCATIONAL CAMPUS
MANAGED BY TAKSHSHILA EDU. & CHAR. TRUST

Mobile no.

Password

LOGIN

[Forgot Password?](#)

Don't have an Account? [Sign Up](#)


≡□<

Sign Up Link

સ્ટેપ ૩ : વિદ્યાર્થી એ REGISTRATION કરવા માટે Sign Up link પર નીચે મુજબ ની સ્ક્રીન માં વિદ્યાર્થી નું નામ, ફોન નંબર, પાસવર્ડ, ડીપાર્ટમેન્ટ, ધોરણ/સેમેસ્ટર પસંદ કરો. ત્યાર બાદ SIGN UP બટન પર ક્લિક કરવાથી USERNAME અને PASSWORD જનરેટ થઈ જશે.

Registration Screen

← Sign Up



ADARSH EDUCATIONAL CAMPUS
MANAGED BY TAKSHSHILA EDU. & CHAR. TRUST

Rajendra Chauhan

937760948

Password

BCA ✓

Semester 1 ✓

SIGN UP

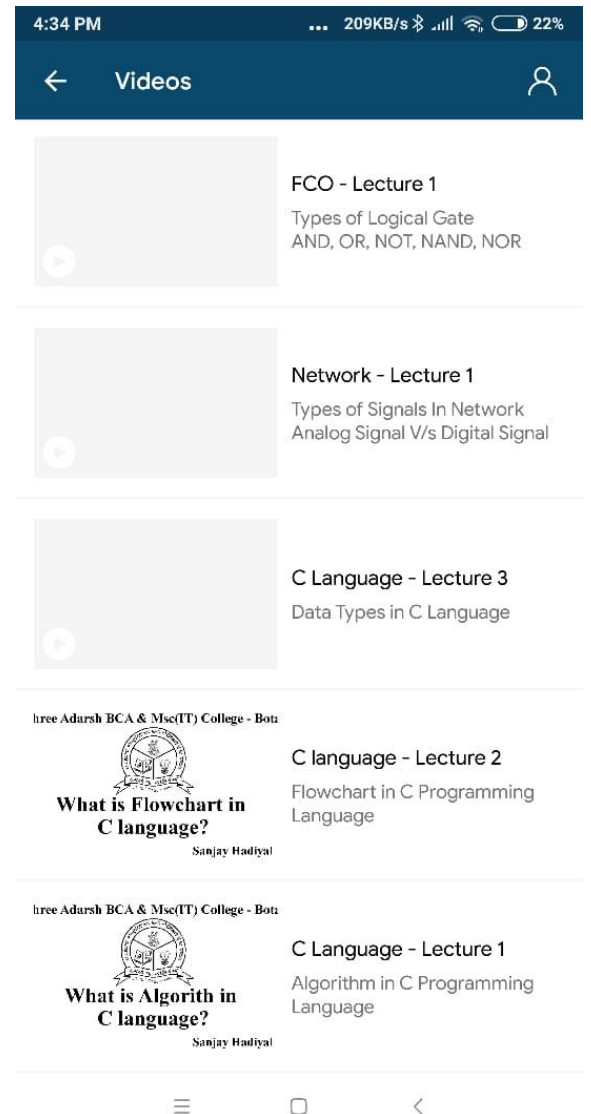
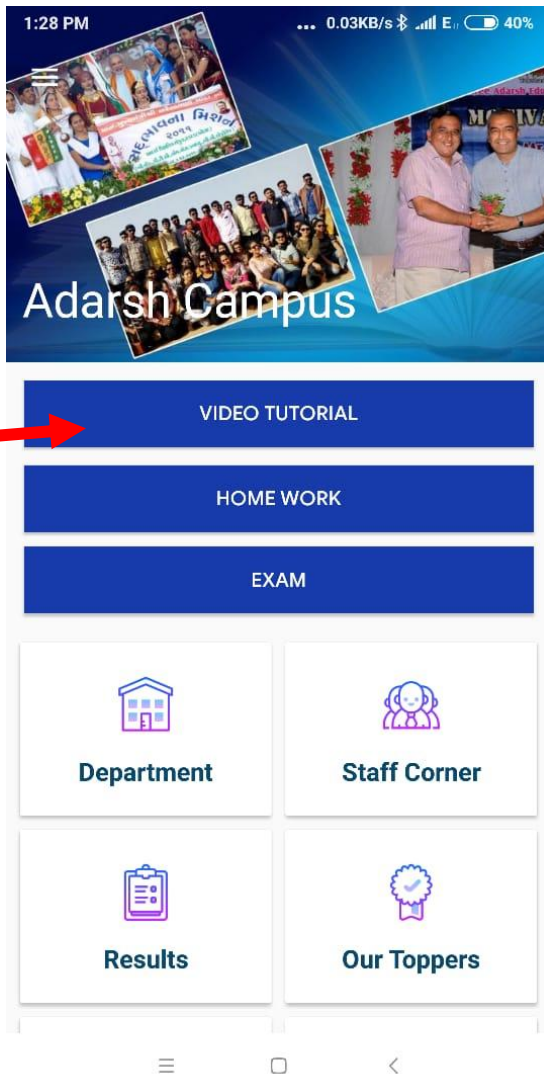
Already have an account? [Login](#)

એક વખત Registration થઈ ગયા બાદ તમે Login Screen પર જઈ તમારો Mobile Number અને PASS WORD આપી ને તમારા ધોરણ ના વિડિઓ, હોમ વર્ક, જોઈ શકસો, તેમજ ઓનલાઈન પરીક્ષા પણ આપી શકસો.

“Adarsh Campus” એપ્લિકેશન ની વિવિધ સુવિધાઓ નો ઉપયોગ કઈ રીતે કરવો

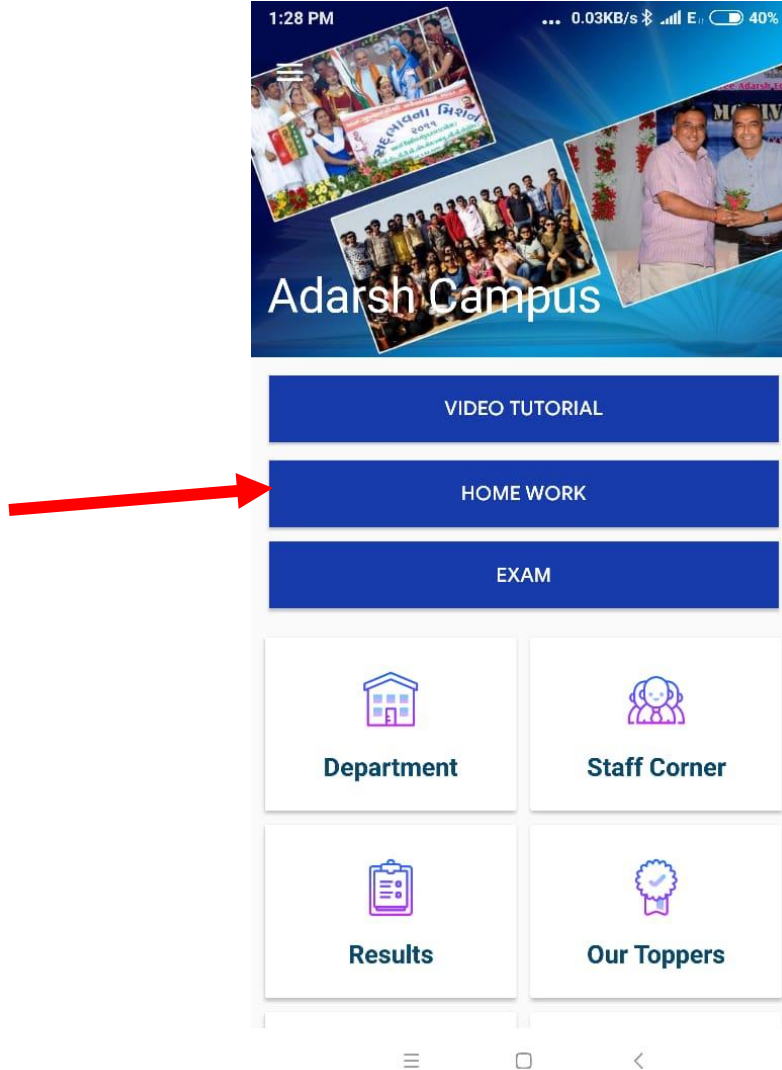
Video Tutorials

ઓનલાઈન વિડિઓ જોવા માટે Video Tutorials પર ક્લિક કરો.



Home Work

વિદ્યાર્થી એ Home Work જોવા તેમજ સબમિટ કરવા માટે HOME WORK ટેબ પર ક્લિક કરવું.



Home Work ટેબ પર ક્લિક કર્યા બાદ નીચે મુજબ ની સ્ક્રીન ખુલશે. જેમાં ઉપલોડ કરેલ Home Work દેખાશે. જેમાં download button પર ક્લિક કરી Home Work ડાઉનલોડ કરી શકાશે.



Upload Button

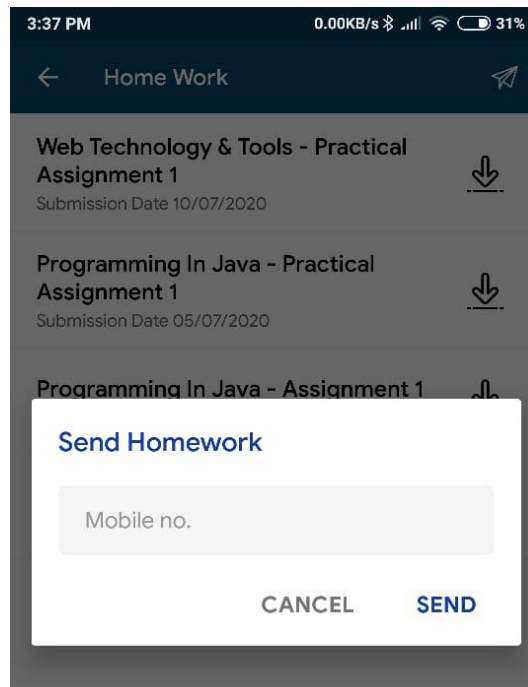
Download Button

Home Work ડાઉનલોડ થઈ ગયા બાદ તમે કરેલા Home Work ની તમામ વિગત ના ફોટો પાડી.

Upload Button પર ક્લિક કરી આપેલ નંબર પર **send** કરો.

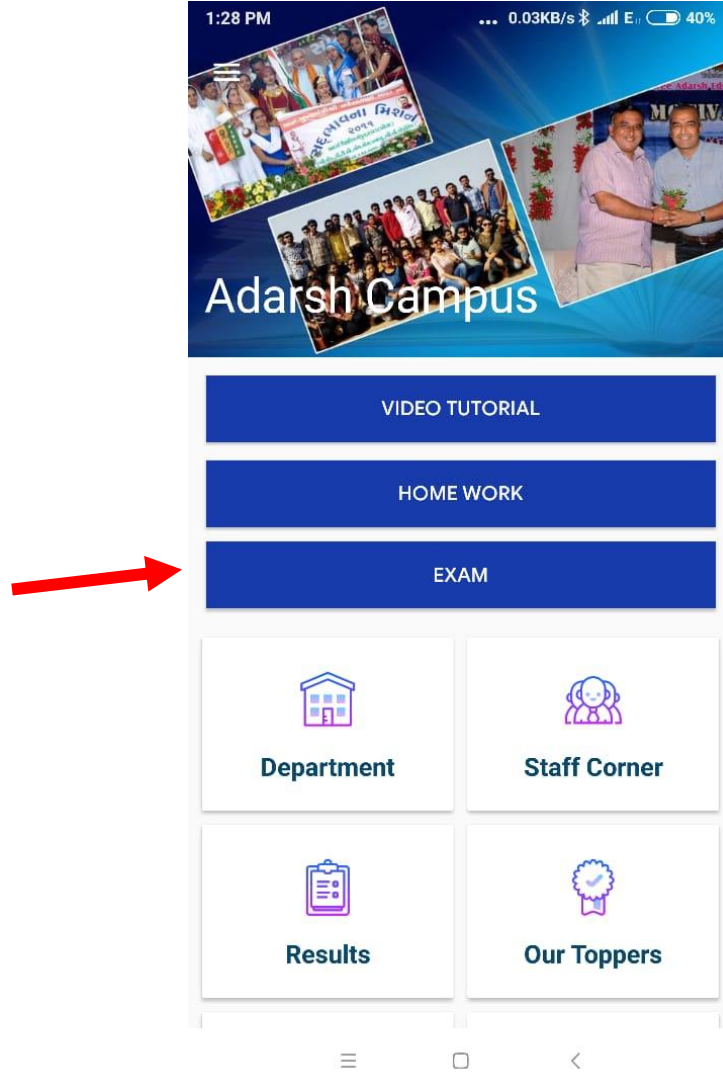
નોંધ : વિદ્યાર્થીએ નીચે મુજબ ની સ્ક્રીન માં દર્શાવેલી રીતે પોતાના ધોરણ પ્રમાણે આપેલ ફોન નંબર પર તમારું હોમ વર્ક મોકલવાનું રહેશે. ઓપન થયેલી સ્ક્રીનમાં **mobile no** એન્ટર કરી **send** બટન પર ક્લિક કરવા થઈ **Whatsapp** ઓપન થશે, જેમાં **home work** ના તમામ ફોટો ઉપલોડ કરવા.

ક્યાં વિષય નું હોમે વર્ક ક્યાં શિક્ષક ને મોકલવું તેની વિગત આ ફાઈલ ની છેલ્લે આપેલી છે.



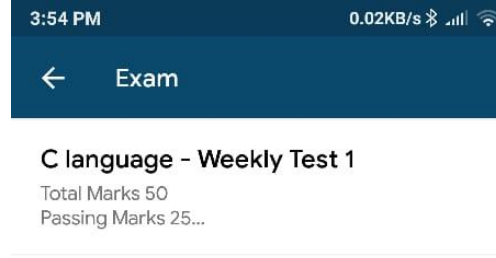
Exam

ઓનલાઈન પરીક્ષા MCQ રેહશે. પરીક્ષા આપવા માટે વિદ્યાર્થીએ Exam ટેબ પર ક્લિક કરવું.



Exam ટેબ પર ક્લિક કર્યા બાદ નીચે મુજબ ની સ્ક્રીન ઓપન થશે. જેમાંથી વિદ્યાર્થી એ પરીક્ષા સિલેક્ટ કરવી. અહિં Example માં C Language માટે ની ઓનલાઈન પરીક્ષા આપેલી છે. જેના પર ક્લિક કરી Start બુટન પર ક્લિક કરવાથી પરીક્ષા શરુ થઈ જશે. જે ૫૦ માર્ક્સ ની છે અને પાસ થવા માટે ૨૫ માર્ક મેળવવા અનિવાર્ય છે.

Screen 1



Screen 2



This test have 10 multiple choice questions each question have 30 second to give answer. Once you start exam not able to stop or give exam again.

START

Screen 3

3:54 PM0.50KB/s 29%

C language - Weekly Test 1

1/1027

1. What is the number of characters used to distinguish identifier or names of functions and global variables?

A. 31

B. 32

C. 33

D. 28

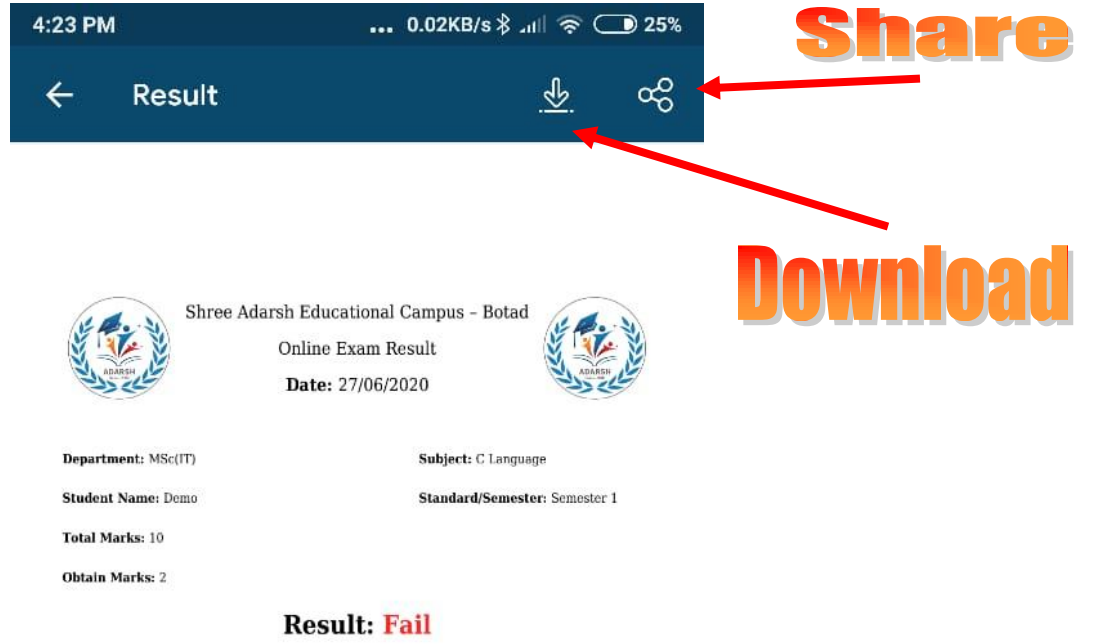
NEXT

નોંધ : આપેલ પ્રશ્ન નો જવાબ આપવા માટે આપેલા વિકલ્પ પૈકી (A,B,C,D) માંથી કોઈપણ ૧ સાચા વિકલ્પ પર ક્લિક કરી Next બટન પર ક્લિક કરવું.

ધોરણ ૧ થી ૧૨ ના વિદ્યાર્થીઓ માટે ૧ પ્રશ્ન માટે ૪૦ જ્યારે કોલેજ ના વિદ્યાર્થીઓ માટે એક પ્રશ્ન માટે ૩૦ સેકન્ડ નો સમય રેહશે.

પરીક્ષા પૂરી થતા ની સાથે જ તમારું પરિણામ જનરેટ થઈ જશે. જે નીચે મુજબ નું રેહશે.

Screen 4



ઓનલાઈન પરિણામ જનરેટ થઈ ગયા બાદ તમારું પરિણામ તમે download તેમજ share પણ કરી શકશો.

હોમ વર્ક સબમિટ/મોકલવા માટે ધોરણ અને વિભાગ પ્રમાણે શિક્ષકો ની યાદી

માધ્યમિક અને ઉ.માધ્યમિક વિભાગ

ક્રમ	કર્મચારીનું નામ	ભણાવતા વિષયો	ભણાવતા ધોરણ	મોબાઈલ નંબર
1	ખાવડિયા અશ્વિનભાઈ કેશવભાઈ	ગુજરાતી	ધો -૯	૯૯૦૪૩૬૬૪૭૫
2	વડગામા રાજેશભાઈ રસિકભાઈ	બી.એ.	ધો -૧૨	૮૮૬૬૧૦૯૭૨૭
2	વડગામા રાજેશભાઈ રસિકભાઈ	અંગ્રેજી	ધો -૧૦	૮૮૬૬૧૦૯૭૨૭
5	બથવાર ઘનશ્યામભાઈ મોહનભાઈ	સા. વિજ્ઞાન	ધો -૧૦-A/D	૯૧૦૬૪૯૮૬૬૧
5	બથવાર ઘનશ્યામભાઈ મોહનભાઈ	સા. વિજ્ઞાન	ધો -૯	૯૧૦૬૪૯૮૬૬૧
6	ભૂંગાણી કલ્પેશભાઈ લાલજીભાઈ	વિજ્ઞાન	ધો -૯/૧૦	૯૮૯૮૬૪૮૮૮૮
7	મહેતા રાહુલભાઈ પ્રવિણભાઈ	સંસ્કૃત	ધો -૧૦	૯૯૨૪૦૩૩૧૯૫
9	ખાચર હર્ષાબેન જીલુભાઈ	ગુજરાતી	ધો -૧૦/૧૨	૯૭૨૪૭૪૦૦૦૨
10	ઠક્કર મીરાબેન રાજેન્દ્રકુમાર	ના.મુ./આંકડા/એસ.પી	ધો -૧૨	૯૫૭૪૮૦૧૭૮૮
11	ભુવા શીતલબેન પ્રેમજીભાઈ	સા. વિજ્ઞાન	ધો -૧૦ B/C	૯૯૯૮૩૮૪૮૦૯
11	ભુવા શીતલબેન પ્રેમજીભાઈ	અર્થશાસ્ત્ર	ધો -૧૨	૯૯૯૮૩૮૪૮૦૯
13	ત્રાસડિયા પરેશભાઈ બળદેવભાઈ	ગણિત	ધો -૯ A/D	૭૩૫૯૪૬૪૨૩૨
13	ત્રાસડિયા પરેશભાઈ બળદેવભાઈ	વિજ્ઞાન	ધો -૯	૭૩૫૯૪૬૪૨૩૨
14	લશ્કરી કિરણબેન મંછારામભાઈ	અંગ્રેજી	ધો -૯/૧૨	૮૧૪૦૨૦૧૫૮૦
15	રોજેસરા દિનેશભાઈ લીંબાભાઈ	હિન્દી	ધો -૯	૭૯૯૦૭૫૭૮૮૦
16	વઢવાણીયા કેતનભાઈ રણછોડભાઈ	સંસ્કૃત	ધો -૯	૯૬૦૧૩૧૦૦૮૧
17	સાબવા વિપુલભાઈ	ગણિત	ધો -૧૦	૯૫૭૪૯૦૦૫૮૬
17	સાબવા વિપુલભાઈ	ગણિત	ધો -૯ B/C	૯૫૭૪૯૦૦૫૮૬

પ્રાયમરી વિભાગ

ક્રમ	કર્મચારીનું નામ	ભણાવતા વિષયો	ભણાવતા ધોરણ	મોબાઈલ નંબર
1	દિવ્યાબેન	ગુજરાતી	ધો - 3	૯૯૨૪૫૪૫૪૨૩
2	કૃપાલીબેન	ગણિત	ધો - 3	૭૦૯૬૩૭૮૭૯૩
2	કૃપાલીબેન	આસપાસ	ધો - 3	૭૦૯૬૩૭૮૭૯૩
5	સોનલબેન	હિન્દી	ધો - 3	૮૮૪૯૬૮૦૧૯૪
5	અવનીબેન	અંગ્રેજી	ધો - 3	૯૯૨૪૯૦૩૬૮૭
6	હેતલબેન	ગુજરાતી	ધો - ૪/ધો - ૫	૭૪૯૦૦૩૩૮૮૦
7	નસીમબેન	ગણિત	ધો - ૪/ધો - ૫	૯૪૨૯૭૦૫૮૮૧
9	શિલ્પાબેન	આસપાસ	ધો - ૪/ધો - ૫	૭૨૮૫૦૨૫૨૨૫
10	જીજ્ઞાશાબેન	હિન્દી	ધો - ૪/ધો - ૫	૭૦૪૬૦૫૦૧૩૪
11	ચેતનાબેન	અંગ્રેજી	ધો - ૪/ધો - ૫	૭૦૧૬૦૦૯૪૮૬

એપ્લીકેશન ની માહિતી માટે

એપ્લીકેશન ને લગતી કોઈ પણ પ્રકારના માહિતી તેમજ સપોર્ટ માટે નીચે મુજબના કર્મચારીનો સંપર્ક કરવો

પ્રાયમરી વિભાગ

ક્રમ	કર્મચારી નું નામ	મોબાઈલ નંબર
૧	બારૈયા નીતિનભાઈ	૯૨૬૫૪૯૪૫૭૮
૨	દાયમા અજયસિંહ	૯૯૦૪૧૩૬૫૯૯
૩	પટેલ દેવાંગભાઈ	૮૮૬૬૨૩૧૯૩૯
૪	પટેલ ભાર્ગવભાઈ	૭૦૧૬૬૪૨૫૬૮

માધ્યમિક વિભાગ

ક્રમ	કર્મચારી નું નામ	મોબાઈલ નંબર
૧	રાજેશભાઈ વડગામા	૮૮૬૬૧૦૯૭૨૭
૨	તેજશભાઈ દેસાઈ	૯૬૬૨૩૮૬૨૯૬

એમ. એસ. ડબલ્યુ વિભાગ

ક્રમ	કર્મચારી નું નામ	મોબાઈલ નંબર
૧	તુષારભાઈ પરમાર	૯૭૨૩૨૫૪૭૨૫

બી.એસ.સી વિભાગ

ક્રમ	કર્મચારી નું નામ	મોબાઈલ નંબર
૧	પ્રદીપભાઈ ડોડીયા	૯૨૭૪૮૮૮૦૮૮
૨	નિકુંજભાઈ દવે	૯૪૦૯૦૭૧૧૫૯

બી.સી.એ વિભાગ

ક્રમ	કર્મચારી નું નામ	મોબાઈલ નંબર
૧	સંજયભાઈ હડીયલ	૯૭૨૪૬૫૩૬૫૫
૨	કિરણભાઈ ફતેપરા	૮૩૪૭૩૮૭૯૭૯

બી.એડ. વિભાગ

ક્રમ	કર્મચારી નું નામ	મોબાઈલ નંબર
૧	હકાભાઈ બાવળિયા	૭૯૮૪૪૩૪૨૧૧

૨	રણજીતભાઈ ડાભી	૯૯૨૪૭૭૧૩૯૦
---	---------------	------------

એમ.એસ.સી.આઈ.ટી વિભાગ

ક્રમ	કર્મચારી નું નામ	મોબાઈલ નંબર
૧	પ્રમિતભાઈ ગોહેલ	૯૦૬૭૮૦૪૨૧૩

:For Technical Support:

પ્રમિતભાઈ ગોહેલ

૯૦૬૭૮૦૪૨૧૩

સંજયભાઈ હડીયલ

૯૭૨૪૬૫૩૬૫૫